


Explore las posibilidades de Adobe® Acrobat® 3.0.

Está utilizando Adobe Acrobat Reader, el programa de visualización gratuito de Adobe Acrobat 3.0, que le permite ver y desplazarse por documentos PDF. ¿Que aún no dispone del instrumento necesario para crear sus propios archivos PDF desde cualquier aplicación, hacerlos interactivos con enlaces, sonido e imágenes, y publicarlos en su intranet, en la Web, en CD-ROM o bien adjuntarlos a un mensaje de correo electrónico? ¡Adquiera Acrobat 3.0! Le permitirá participar de forma activa en la comunicación empresarial en pantalla.



¿Cómo adquirir Acrobat 3.0?



**Siguiente
página**

Acrobat 3.0: la forma más rápida de publicar documentos en pantalla.

Tomemos como ejemplo el archivo PDF que tiene ante usted. Fue diseñado en Adobe PageMaker® y convertido fácilmente al formato PDF (conservando sus fuentes, formato, colores e imágenes) en Acrobat 3.0. En ese programa se le añadieron enlaces de hipertexto, campos de formulario y controles dinámicos a fin de facilitarle el desplazamiento por el mismo. Además, Acrobat 3.0 optimizó dicho archivo, haciéndolo compacto y eficiente con el objetivo de acelerar su presentación en pantalla en el visor Acrobat Reader de las plataformas Macintosh®, Windows® o UNIX®. Con Acrobat Reader o Acrobat 3.0 puede incluso ver archivos PDF en los examinadores de la Web más conocidos.

**¿Cómo adquirir
Acrobat 3.0?**



Una vuelta por Acrobat 3.0.

Leer artículos sobre lugares exóticos puede ser cautivador, pero no hay nada como darse una vuelta por ellos. Ahora que dispone de Acrobat Reader, puede adentrarse en el mundo de las prestaciones para la publicación en pantalla que ofrece Acrobat 3.0.



Todo lo que necesita en un solo paquete.



Escanee y realice reconocimiento óptico de caracteres en documentos impresos convirtiéndolos al formato PDF.



Dé vida a los archivos PDF con controles dinámicos.



Recopile datos con formularios PDF interactivos.




Busque en las bibliotecas PDF la información que necesite.



Cree documentos Acrobat desde cualquier aplicación.

¿Cómo adquirir Acrobat 3.0?

Atrás



Siguiente página

Todo lo que necesita en un solo paquete.

Con Acrobat 3.0, tiene el equipaje listo para partir, puesto que en el paquete se incluye todo lo que necesita para crear y publicar documentos PDF en su intranet, su estación de la Web, en CD-ROM o bien adjuntarlo a un mensaje de correo electrónico. Se incluye Acrobat Exchange™, Acrobat Distiller®, Acrobat Reader con Acrobat Search, Acrobat Catalog y el nuevo plug-in Acrobat Capture™.



Sitúe el cursor sobre la prestación de la que desee obtener más información.

¿Cómo adquirir Acrobat 3.0?



Cree documentos Acrobat desde cualquier aplicación.

Puede convertir fácilmente al formato PDF archivos creados en cualquier procesador de texto, herramienta empresarial o aplicación de autoedición. Si puede imprimir, puede crear un archivo PDF. Tras unas pulsaciones de ratón, puede compartir información con colegas o clientes de cualquier parte del mundo. Acrobat Reader puede ser distribuido gratuitamente entre todos aquéllos que deseen ver, imprimir o desplazarse por archivos PDF.

Añada prestaciones a los archivos PDF.

Tras crear archivos PDF, puede personalizarlos de forma que se ajusten a sus necesidades. Reutilice información con sólo copiar y pegar texto y gráficos PDF en otras aplicaciones, o combine páginas PDF en documentos nuevos. Asimismo, puede realizar cambios poco significativos en los archivos PDF gracias a la herramienta TouchUp Text.



Pulse esta nota para obtener más información acerca de las prestaciones especiales que puede añadir.

¿Cómo adquirir Acrobat 3.0?




Escanee y realice reconocimiento óptico de caracteres en documentos impresos convirtiéndolos al formato PDF

Con un escáner de sobremesa y Acrobat 3.0, puede convertir sus documentos impresos (comunicados, cartas, faxes o contratos) a archivos en formato PDF para visualizarlos en pantalla, someterlos a búsquedas e incluso publicarlos en su intranet, en su estación de la Web o por correo electrónico.



¿Cómo adquirir Acrobat 3.0?

Atrás



**Siguiente
página**

Inicio

Cree y distribuya formularios PDF interactivos.

Acrobat 3.0 facilita la recopilación de datos de sus empleados en una intranet, la petición de productos por parte de sus clientes y la solicitud de información en su estación de la Web gracias a formularios detallados que muestran información empresarial o del producto. Añada campos de texto, cuadros de listas desplegables, casillas de verificación y botones radio a sus formularios PDF, de modo que cualquier usuario que disponga de Acrobat Reader y de un examinador de la Web compatible pueda rellenarlos y enviarlos electrónicamente.



The screenshot shows a Netscape browser window with the address bar displaying "http://www.travel.form.pdf". The browser's menu bar includes "Archivo", "Edición", "Ver", "Marcadores", "Opciones", "Directorio", "Ventana", and "Ayuda". The address bar shows "Dirección: http://www.travel.form.pdf". Below the address bar are buttons for "Novedades", "Interesante", "Manual", "Búsqueda", and "Directorio". The main content area displays the "World Wide Travel On-line Hotel Reservations" form. The form includes a logo of a globe with an arrow, followed by the text "World Wide Travel" in red and "On-line Hotel Reservations" in blue. Below this is a horizontal line. The form has three input fields for "Last Name", "M.I", and "First Name". Below these is another horizontal line. The text "Are you a registered member of WWT?" is followed by two radio buttons labeled "NO" and "YES". At the bottom, there is a large orange rectangular field labeled "Membership Number".

**¿Cómo adquirir
Acrobat 3.0?**



Añada controles dinámicos, como multimedia.

Acrobat 3.0 permite crear controles dinámicos: botones o regiones completas de imágenes y gráficos dentro de cualquier archivo PDF que, al pulsarlos, activan enlaces, funciones de menús, sonidos y películas. Los controles dinámicos resultan muy apropiados para publicaciones en Internet o en CD-ROM. Les dan vida a los archivos PDF.

Para ver cómo funciona un control dinámico, sitúe el cursor sobre el reloj y pulse para oír al Big Ben dar la hora.

¿Cómo adquirir Acrobat 3.0?



Halle la información que necesite, cuando la necesite.

Con Acrobat Catalog puede crear índices de texto pleno de varios documentos PDF, almacenados en su ordenador, que puede publicar posteriormente en CD-ROM o en una red y a los que pueden acceder usuarios de Macintosh, Windows o UNIX. Mediante la herramienta Acrobat Search, puede hallar exactamente la información que necesita. Acrobat Reader + Acrobat Search se distribuye gratuitamente con Acrobat 3.0.



Personalice Acrobat 3.0 para que se ajuste a sus necesidades.

La arquitectura de Acrobat se adapta a sus requisitos. Admite AppleScript™, Apple® Events, OLE y DDE, de manera que es fácilmente incorporable al entorno en el que se encuentre. Una API completa permite crear plug-ins, personalizar la interfaz de usuario, añadir nuevas prestaciones e integrar Acrobat con otros productos.

**¿Cómo adquirir
Acrobat 3.0?**



No se conforme con leer acerca de las ventajas de Acrobat 3.0. Experimentélas usted mismo.

Si tan sólo desea leer documentos, Acrobat Reader es lo que necesita. Sin embargo, si desea superar las fronteras de la comunicación y publicación mediante la creación de sus propios archivos PDF, adición de enlaces de hipertexto, formularios y controles dinámicos y la distribución en pantalla, Acrobat 3.0 es su pasaporte.

Cómo adquirir Acrobat 3.0:

Para adquirir Acrobat 3.0 para Macintosh o Windows, visite al distribuidor autorizado de Adobe. Si se encuentra en uno de los países que figuran en la tabla siguiente, puede adquirir Acrobat 3.0 y sus actualizaciones directamente de Adobe. Realice su pedido por teléfono o por fax al número correspondiente a su país.

	Teléfono:	Fax:
R. U.	0131 458 6842	00 44 131 451 6999
Irlanda	00 44 131 458 6842	00 44 131 451 6999
Alemania	01 30 81 74 73	00 44 131 451 6999
Austria	06 60 67 55	00 44 131 451 6999
Francia	0800 90 86 78	00 44 131 451 6999
Suecia	020 79 31 91	009 44 131 451 6999
Países Bajos	06 022 90 57	00 44 131 451 6999
Bélgica	0800 1 1376	00 44 131 451 6999


Si desea más información sobre el producto, consulte nuestra estación en la Web, en:
<http://www.adobe.com/acrobat>






Adobe, Acrobat, sus logotipos, Acrobat Capture, Acrobat Exchange, Distiller y PageMaker son marcas comerciales de Adobe Systems Incorporated. Apple y Macintosh son marcas comerciales registradas y AppleScript es una marca comercial de Apple Computer, Inc. Windows es una marca comercial registrada de Microsoft Corporation en EE.UU. y en otros países. UNIX es una marca comercial registrada en EE.UU. y en otros países, concedida exclusivamente a través de X/Open Company, Ltd.

© 1996 Adobe Systems Incorporated. Reservados todos los derechos.



**¿Cómo adquirir
Acrobat 3.0?**

Atrás



Inicio